



행복한바오밥 홈페이지와 유튜브에서  
게임 설명 동영상을 만나보세요.  
[www.happybaobab.com](http://www.happybaobab.com)

### 덧셈

“탐탐 스쿨 덧셈”은 **수식 카드**와 **정답 카드** 두 종류로 구성되어 있습니다. 두 종류 카드 사이에는 반드시 한 짝의 일치하는 수식과 정답이 있습니다. 가끔 두 종류 카드의 **6개 수식과 정답이 모두 일치하는 “탐탐”**이 나올 수도 있습니다. “탐탐!”을 외치면 추가 보너스를 얻을 수 있습니다!

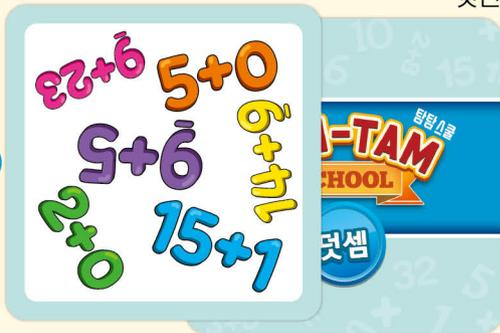
## I. 게임 구성물

카드 62장

앞면

뒷면

수식 카드



정답 카드



## II. 게임 방법

### 첫 번째 게임 짹짹

수식 카드와 정답 카드 더미에서 같은 짹을 찾습니다. 더미가 모두 없어지면 종료되고 가장 많은 카드를 찾은 사람이 승리하는 규칙입니다.

#### I. 게임 준비

- 1 수식 카드, 정답 카드를 구분해 각각 잘 섞어 준비합니다.
- 2 수식 카드와 정답 카드 더미를 각각 테이블 중앙에 뒷면이 보이게 놓습니다.



#### II. 게임 진행

- 1 “하나, 둘, 셋”을 외치고 테이블에 놓인 카드 더미 전체를 앞면이 보이게 뒤집습니다.



- 2 바로 게임이 시작되며, 모든 플레이어가 동시에 진행합니다.
- 3 각 더미 맨 위에 있는 카드 2장에서 짹이 되는 수식과 정답을 찾습니다.

- 4 찾았다면, 수식과 정답을 크게 외치고 더미에서 맨 위 카드를 각각 1장씩 가져와 자기 앞에 둡니다.

3더하기 4는 7!

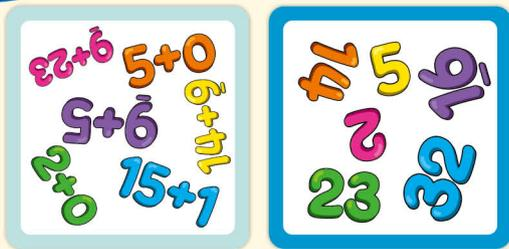


카드 가져오기 예시



- 5 이어서 새로 공개된 카드에서 수식과 정답의 짝을 찾고, 수식과 답을 외치세요. 순서 없이 모두가 동시에 진행하는 규칙임을 기억하세요! 카드 더미가 모두 떨어질 때까지 반복합니다.

탐탐!



6개의 모든 수식과 정답이 완벽하게 일치하는 경우가 있습니다. 이때는 수식과 답을 외치지 않고 “탐탐!”이라고 외치세요! 각 더미 맨 위에 있는 카드를 **2장씩 자기 앞으로 가져옵니다.**

### III. 게임 종료

카드 더미가 떨어지면 즉시 게임이 종료됩니다. 자기 앞에 더 많은 카드를 모은 사람이 승리합니다. 동점이라면 승리의 기쁨을 함께 누리세요.

## 두번째 게임 줄줄줄

각자 앞에 줄줄이 줄지어 놓은 카드의 짝을 차례로 먼저 찾는 사람이 승리하는 규칙입니다.

### I. 게임 준비

- 1 수식 카드, 정답 카드를 구분해 각각 잘 섞어 준비합니다.
- 2 정답 카드를 각 플레이어에게 6장씩 나눠줍니다.
- 3 받은 카드는 각자의 앞에 한 줄로 줄지어 앞면이 보이게 놓습니다.
- 4 수식 카드 더미를 테이블 중앙에 뒷면이 보이게 놓습니다.

**참고** 수식 카드를 6장씩 가지고, 정답 카드 더미를 테이블 중앙에 놓고 진행할 수도 있습니다.



2 3



4



### II. 게임 진행

- 1 “하나, 둘, 셋”을 외치고 테이블 중앙에 있는 카드 더미 전체를 앞면으로 뒤집고 동시에 진행합니다.
- 2 모든 플레이어는 테이블 중앙에 있는 카드와 자기 앞 맨 왼쪽에 있는 카드에서 수식과 정답의 짝을 찾아야 합니다.
- 3 짝을 찾았다면, 해당하는 수식과 정답을 크게 외치고 테이블 중앙에 있는 카드를 가져옵니다.



“7더하기 12는 19”



- 가져온 카드로 짝이 되는 카드 위에 뒷면이 보이도록 올려 놓습니다.
- 자기 앞에 있는 6장의 카드를 순서대로 가장 빨리 덮으면 승리합니다.

카드 올려 놓기 예시



### 탐탐!

6개의 모든 수식과 정답이 완벽하게 일치하면, “탐탐!”이라고 외치고 더미에서 카드 1장을 추가로 더 가져와 내 앞에 놓인 카드를 덮을 수 있습니다.

### III. 게임 종료

어느 한 플레이어가 자기 앞에 있는 카드 6장을 모두 덮었다면, 해당 플레이어가 승리하고 즉시 게임이 종료됩니다.

## 세번째 게임 탈탈탈

이번에는 자신의 카드를 가장 먼저 탈탈 털어버리는 사람이 승리하는 규칙입니다.

### I. 게임 준비

- 수식 카드, 정답 카드를 구분해 각각 잘 섞어 준비합니다.
- 수식 카드와 정답 카드를 모든 플레이어들에게 각각 똑 같은 장수로 나눠줍니다.
- 받은 카드는 자기 앞에 수식 카드와 정답 카드 2개의 더미로 앞면이 보이게 놓습니다.
- 나눠주고 남은 카드 중 1장을 무작위로 골라 테이블 중앙에 뒷면으로 둡니다. 나머지 카드는 상자에 돌려 놓고 이번 게임에는 사용하지 않습니다.



3

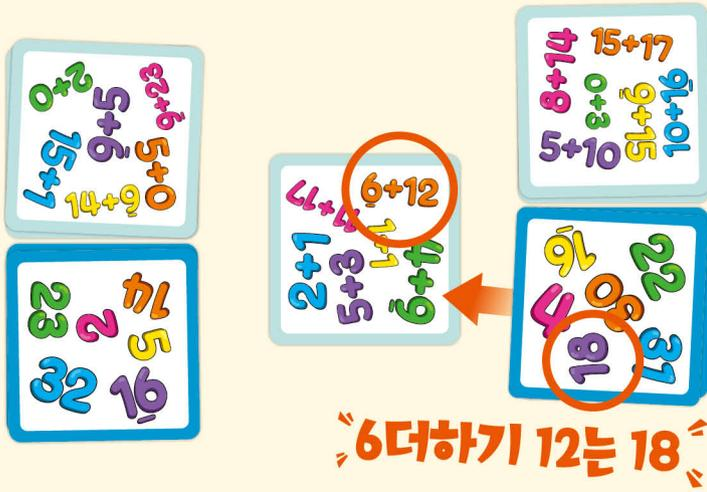


4



### II. 게임 진행

- “하나, 둘, 셋”을 외치고 테이블 중앙에 있는 카드를 앞면으로 공개하면서 게임이 시작됩니다. 모두 플레이어는 동시에 진행합니다.



- 2 테이블 중앙에 공개된 카드가 수식 카드라면, 자기 앞에 있는 정답 카드와 비교해 짝을 찾습니다.
- 3 테이블 중앙에 공개된 카드가 정답 카드라면, 자기 앞에 있는 수식 카드와 비교해 짝을 찾습니다.
- 4 짝을 찾았다면, 해당 수식과 정답을 크게 외치고 짝을 되는 내 카드를 테이블 중앙의 카드 위로 앞면이 보이게 버립니다. **카드 위로 정확히 버려주세요.**
- 5 이렇게 되면 테이블 중앙에 있는 카드는 매번 바뀝니다. 이제 바뀐 카드와 비교해 짝인 카드를 찾아야 합니다.

### 탐탐!

6개의 모든 수식과 정답이 완벽하게 일치하면, “탐탐!”이라고 외치고 내 카드 **1장을 추가로 더 버릴 수 있습니다.**

### III. 게임 종료

자기 앞에 있는 2개의 카드 더미 중 **하나가 없다면** 즉시 게임이 종료됩니다.

가장 먼저 하나의 카드 더미를 털어낸 플레이어가 승리합니다.



## 1인 플레이 : 타임어택

1인 플레이 모드는 혼자서 진행하며, 1분 동안 얼마나 많은 짝의 카드를 찾을 수 있는지 도전해 보세요. 준비는 첫번째 게임 짝짝짝의 준비 과정과 동일합니다.

10짝 이하 : 로딩 중

11짝~15짝 : 노력 중

16짝~20짝 : 수련 중

20짝~25짝 : 마스터 중

26짝 이상 : 인공지능

## 탐탐 스쿨 시리즈



탐탐 스쿨  
한글



탐탐 스쿨  
영어



탐탐 스쿨  
닷셈



탐탐 스쿨  
구구단

Frederique Costantini

Christopher Matt

[www.happybaobab.com](http://www.happybaobab.com)



“탐탐 스쿨 닷셈”에 나오는 모든 수식과 정답의 리스트는 행복한바오밥 홈페이지 자료실에서 다운로드 받을 수 있습니다.